Type: A1 Kavel: 27 | Type: A2sp Kavel: 28 | Type: A2 Kavel: 29 | Type: A2sp Kavel: 30 | Type: A2 Kavel: 31 | Type: A1sp Kavel: 32

Voorgevel

Type: A1sp Kavel: 32 | Type: A2 Kavel: 31 | Type: A2sp Kavel: 30 | Type: A2 Kavel: 29 | Type: A2sp Kavel: 28 | Type: A1 Kavel: 27

Achtergevel

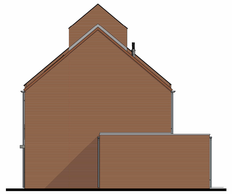

Type: A1sp Kavel: 32

Linkergevel

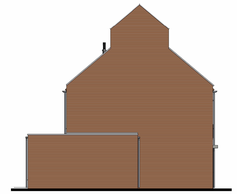

Type: A1 Kavel: 27

Rechtergevel

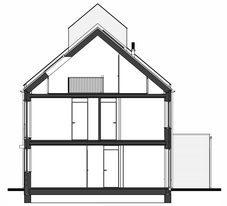

Type: A2sp Kavel: 28

Doorsnede A

Type: A1 Kavel: 27 | Type: A2sp Kavel: 28 | Type: A2 Kavel: 29 | Type: A2sp Kavel: 30 | Type: A2 Kavel: 31 | Type: A1sp Kavel: 32

Begane grond

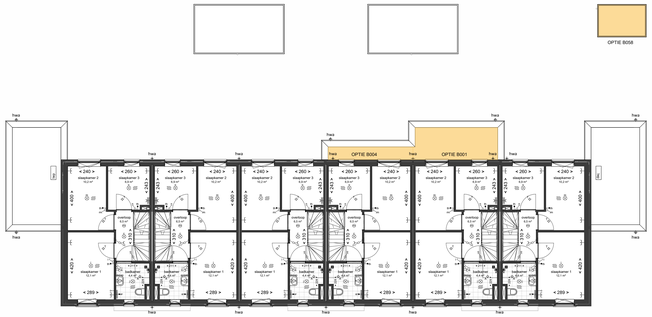

Type: A1 Kavel: 27 | Type: A2sp Kavel: 28 | Type: A2 Kavel: 29 | Type: A2sp Kavel: 30 | Type: A2 Kavel: 31 | Type: A1sp Kavel: 32

Eerste verdieping

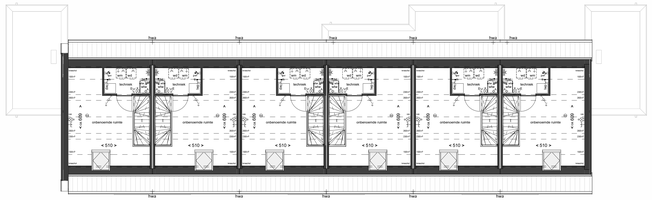

Type: A1 Kavel: 27 | Type: A2sp Kavel: 28 | Type: A2 Kavel: 29 | Type: A2sp Kavel: 30 | Type: A2 Kavel: 31 | Type: A1sp Kavel: 32

Tweede verdieping

RENVOOI

ALGEMEEN
- alle maten in cm.
- de eerste-en-een- en afvoerpunten van de mechanische ventilatie (zij indicatief, de definitieve punten zullen door de installateur worden bepaald).
- plaats en afmetingen ventilatieschachten en plaats installatie (zij schematisch op tekening weergegeven, de definitieve opzet van ventilatieschachten en installatie wordt bepaald door de installateur, deze kan nogmaals nog wijzigen.
- de weergegeven zonnepanelen (zij indicatief, de definitieve indeling en aantallen zullen volgen uit de EPI-berekening.
- voor kaart inrichting zie overige keukendocumentatie

LEGENDA
- schakelaar
- gecombineerde schakelaar en wandcontactdoos
- wisselschakelaar
- plafondlichtpunt
- wandlichtpunt
- buiten wandlichtpunt
- rookmelder
- schel
- bedrukker
- enkele wandcontactdoos
- dubbele wandcontactdoos
- dubbele wandcontactdoos
- aansluitpunt verlieter stoomverwarming
- kamerthermostaat
- aansluitpunt met bedraad (hoek)
- aansluitpunt bedraad
- draaiaanden schakelaar t.b.v. ventilatie
- aansluitpunt wtw
- aardingspunt
- aansluitpunt 2-fase
- werkschakelaar
- verlieter stoomverwarming, locatie indicatief, n.t.b.
- elektrische radiator, locatie indicatief, n.t.b.
- ruimte voorzien van stoomverwarming
- buitenkraan
- gereduceerd verblijfgebied
- entree woning
- kanaalpunt mechanische ventilatie
- afzuigpunt mechanische ventilatie

wtw opstelplaats warmteterugwinningsdeel
bed opstelplaats buitenkamer warmtepomp
wm plaats- en aansluitmogelijkheid wasautomaat
wd plaats- en aansluitmogelijkheid droogautomaat
mk plaats- en aansluitmogelijkheid inductie kookstel
kk plaats- en aansluitmogelijkheid keukenkast
vw plaats- en aansluitmogelijkheid vaatwasser
ok plaats- en aansluitmogelijkheid afzuigkap
kw kwartwaterkraan

QMVH ARCHITECTUUR

BOUWMIJ JANSSEN

BOUWT VOOR Mij

Katsenveld 28 5803 AN Venray | T +31(0478) 55 44 55 | info@bouwmij-janssen.nl | WWW.BOUWMIJ-JANSSEN.NL

Deze tekening blijft eigendom van Bouwmij Janssen en mag niet zonder toestemming van de eigenaar worden gegeven.

Project:	Hekkens Terrein Tegelen
Opdrachtgever:	ANTARES
Onderwerp:	VERKOOPTEKENING A kavel 27 tm 32
Datum: 14-02-2024	Formaat: A1 +
Modelleur: RP/BA	Schaal: 1:100
Werk nr.: 6228	Tek. nr.: VT-06